Gníomhaíochtaí...

Fómhar & Geimhreadh

TEARMANN DÚLRA DHROIM NDAMH · DRUMNAPH NATURE RESERVE ·

Fáilte go Tearmann Dúlra Dhroim nDamh

Seo baile do chineálacha difriúla ainmnhithe le héin, broic, sionnaigh, ioraí agus léir mór feithidí san áireamh. Tá súil againn go mbaineann tú sult as an lá a chaitheamh anseo agus go dtiocfaidh tú ar ais arís chugainn le feiceáil má tá athrú ar bith ar an áit.

An raibh a fhios agat?

An raibh a fhios agat nach dtagann dearcán ar chrann darach de ghnáth go dtí go bhfuil an crann caoga bliain d’aois?

An raibh a fhios agat go bhfuil frithreo nádútha i bplúiríní sneachta? Fiú má thiteann siad as a seasamh le linn aimsir sheaca tagann siad chucu féin nuair a ardaíonn an teocht.

An raibh a fhios tá áit thábhachtach ag an dreoilín i mbéaloideas na hÉireann. Is é Lá Fhéile Stiofáin, an 26 Nollaig, Lá an Dreoilín.

An raibh a fhios agat nach bhfásann drualus ach in dhá ait déag in Eirinn go fios dúinn?

An raibh a fhios agat gurb é is ciall le damhán alla ná “damh beag fiáin”?

An raibh a fhios agat gur féidir le dhá dhath a bheith i gceist leis an fhocal glas. Deirimid go bhfuil féar, duilleoga agus plandaí glas, ach úsáidimid glas le cur síos ar ainmhithe beo a ndeirimid atá liath i mBéarla. Mar sin, is é a chuirimid ar iora liath ná iora glas.

An raibh a fhios tá ulchabhán ann a gcuirtear ceann cait air mar gheall ar a aghaidh chruinn agus a chluasa dosacha.

De thoradh | Made possible with
Ciste Oidhreachta
Heritage Fund

TEARMANN DÚLRA DHROIM NDAMH
DRUMNAPH NATURE RESERVE

Gníomhaíochtaí...

Fómhar & Geimhreadh

An dtig leat teacht orm?

An Fómhair

- ◯ Duilleog
- ◯ Iora Glas
- ◯ Sméar dhubh
- ◯ Cnó coill
- ◯ Líon damhán alla
- ◯ Dearcán
- ◯ Buaircín
- ◯ Úll
- ◯ Cnó chapaill
- ◯ Muisiriún

An Geimhreadh

- ◯ Cuileann
- ◯ Drualus
- ◯ Nead
- ◯ Dreoilín
- ◯ Fungais
- ◯ Spideog
- ◯ Calóg shneachta
- ◯ Coinneal reo/birín seaca
- ◯ Lorg ainmhí
- ◯ Plúirín sneachta

TEARMANN DÚLRA DHROIM NDAMH · DRUMNAPH NATURE RESERVE ·

Gníomhaíochtaí...

Fómhar & Geimhreadh

Cuardach focal

B	L	D	N	Á	G	M	H	T	P	C	I	G	G	I	C	B
L	A	F	H	D	R	E	O	I	L	Í	N	A	P	L	N	L
Ó	S	Ú	R	G	L	O	R	G	A	I	N	M	H	Í	Ó	Í
A	E	É	Ó	Í	H	D	B	U	A	I	R	C	Í	N	C	O
S	I	E	U	N	E	A	D	Í	A	U	T	S	N	E	H	N
P	L	Ú	I	R	Í	N	S	N	E	A	C	H	T	A	A	D
C	A	L	Ó	G	S	H	N	E	A	C	H	T	A	É	P	A
F	T	M	M	Ó	S	M	É	A	R	D	H	U	B	H	A	M
S	T	U	O	A	F	C	B	Á	H	E	Á	E	C	C	I	H
P	D	I	D	R	U	A	L	U	S	A	E	H	N	U	L	Á
I	U	S	D	E	N	Ó	S	D	Í	R	H	P	Ó	I	L	N
D	I	I	S	Ú	L	E	É	P	O	C	Ú	S	C	L	É	A
E	L	R	Ú	É	T	C	Ú	B	É	Á	U	T	O	E	F	L
O	L	I	L	D	P	S	O	I	G	N	T	U	I	A	N	L
G	E	Ú	L	D	P	H	E	N	H	A	A	I	L	N	H	A
F	O	N	M	R	H	F	U	N	G	A	I	S	L	N	B	G
C	G	C	Á	E	C	D	I	O	R	A	G	L	A	S	D	G

Buaircín · Calóg shneachta · Cnó chapaill · Cnó coill · Cuileann · Dearcán · Dreoilín · Drualus · Duilleog · Fungais · Iora Glas · Lorg ainmhí · Líon damhán alla · Muisiriún · Nead · Plúirín sneachta · Sméar dhubh · Spideog · Úll

Gníomhaíochtaí...

Fómhar & Geimhreadh

Leathanach dathúcháin

Gníomhaíochtaí...

Fómhar & Geimhreadh

An dóigh le maisiúcháin oighir a dhéanamh

Beidh na rudaí seo de dhíth ort:

Fochupáin

Citeal



Uisce bruite atá fuaraithe

Rudaí nádúrtha ón ghairdín mar dhuilleoga, cleití, caora agus féar

Sreang nó olann

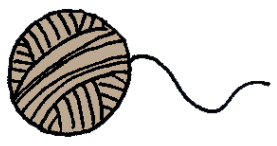

Reoiteoir (muna bhfuil an aimsir fuar go leor)



1. Cuir na fochupáin ar dhromchla cothrom agus cuir an ceann sreinge isteach san fhochupán, ag déanamh cinnte go bhfuil píosa fada ar crochadh thar an imeall.

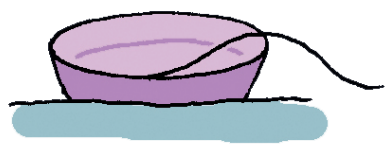

2. Cuir na rudaí nádúrtha san fhochupán ar bharr na sreinge.

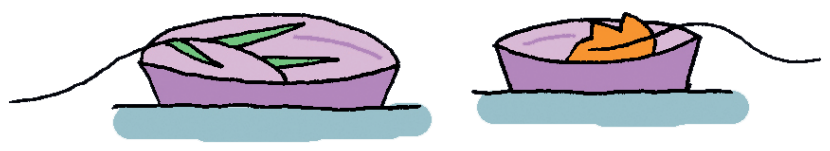

3. Go cúramach, doirt an t-uisce fuaraithe isteach san fhochupán. Má dhéanann tú é ar dtús is cuidiú sin chun bolgáin a bhaint as.

4. Cuir na fochupáin taobh amuigh oíche sheaca, nó sa reoiteoir.

5. Ar maidin, cuir na fochupáin i dtobann uisce fhuair lena scaradh ón oighear.

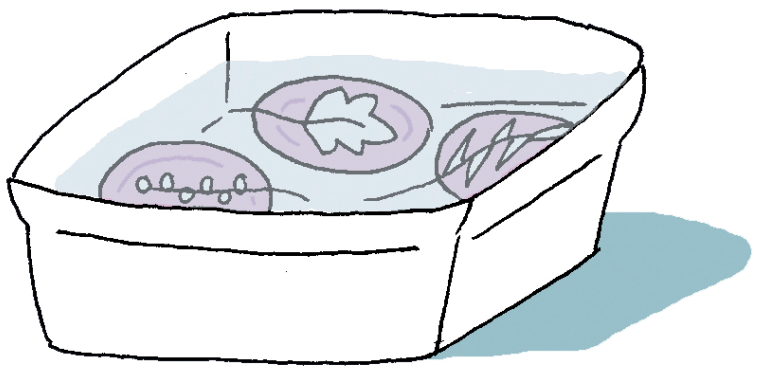

6. Croch timpeall an ghairdín iad mar mhaisiúcháin.

Illustration: Corinne Welch © Copyright Royal Society of Wildlife Trusts 2015